



Atlas Schindler

Portal de gerenciamento de pagamentos da Atlas Schindler.

Passo a passo para utilização desse novo ambiente virtual.

Clique aqui para acessar o portal de gerenciamento de pagamentos da Atlas Schindler.



Primeiro acesso

Atenção! Em seu primeiro acesso será preciso **realizar o registro** para utilizar a ferramenta. É simples, basta você **informar o CNPJ ou CPF do Contrato, seu e-mail e seu CPF**.

Em seguida, **preencha os campos indicados na tela**, conforme reprodução ao lado, e **cadastre uma nova senha**.

Depois de validadas as credenciais de acesso, você será automaticamente direcionado(a) para a tela principal do portal onde encontrará as seguintes funcionalidades:

- Menu de opções (acima à esquerda)
- Ambiente de acesso (acima à direita)
- Nome do Pagador (acima à direita)
- Nome do Usuário (acima à direita)
- Botão Home
- Botão Saída



Operações disponíveis

Veja a seguir as operações que podem ser realizadas por meio do novo portal de gerenciamento de pagamentos da Atlas Schindler, disponíveis no Menu de opções:

- Alterar os dados para Recebimento da Fatura, caso seja pelos Correios
- Alterar os dados para Recebimento da Fatura, para recebimento eletrônico (e-mail) ou pelos Correios
- Cadastrar ou alterar Recebimento da Fatura ou dados dos Débitos em aberto através de canal eletrônico (e-mail)
- Alterar Senha
- Consultar o RPS (Recibo Provisório de Serviços)
- Emitir a 2ª via do Boleto
- Fazer consultas sobre os Boletos
- Renegociação de débitos



Boletos

No menu **Cadastros > Recebimento Boleto Eletrônico** é possível excluir/cadastrar os dados para recebimento do boleto automático e avisos de títulos vencidos e/ou a vencer.

▶ Ao clicar no botão **Novo** a tela ao lado é exibida.

Basta preencher os campos com os dados solicitados.



IMPORTANTE

Quando a opção ☐ **Recebimento do Boleto por e-mail** é ativada os boletos deixarão de ser enviados pelos Correios e seguirão apenas para os e-mails cadastrados.

No menu **Operações > Emissão de Boletos** são exibidos os documentos em aberto e é possível solicitar a 2ª via do boleto e/ou verificar o RPS (Recibo Provisório de Serviços), bastando clicar sobre o ícone correspondente à função desejada:




2ª via boleto



RPS

Atenção!

- Quando aparecerem as duas opções no rodapé da página à esquerda, é possível gerar os dois documentos on-line.
- Quando aparecer apenas a opção , será possível solicitar apenas a geração da 2ª via do boleto que será enviado posteriormente.

Santander Cobrança Flex Módulo PAGADOR Ambiente de Homologação versão 1.0

Operações > Emissão de Boletos

* Em caso de dúvidas ou problemas, por favor entre em contato com a equipe do contas a receber através do telefone 0800 055 1918 ou email: cobranca_le.br@schindler.com

ATLAS SCHINDLER

Nome Pagador: CNPJ/CPF: N. Cliente: Nosso Número: **Filtrar**

Nr do Documento: Nr do Contrato: Fatura:

Funções	ID	N. Cliente	Pagador	CNPJ/CPF	Doc. do	Contrato	Fatura	Emissão	Vencimento	Valor (BRL)	Data Geração	Valor Emissão	*Pode Negociar	*Negociação
	S2005													0

uat1.guastitecnologia.com.br diz
Este boleto está vencido. Deseja emití-lo?

OK

Cancelar

Caso o boleto esteja vencido, a mensagem ao lado será apresentada.

Santander 033-7

Local de pagamento: **PAGAR PREFERENCIALMENTE NO BANCO SANTANDER**

Beneficiário: **ELEVADORES ATLAS SCHINDLER LTDA CNPJ: 00.028.986/0001-08 AVENIDA DO ESTADO, 6116, CAMBUCI, SÃO PAULO/SP - CEP: 01516-900**

Data do documento: 17/08/2020 Ng documento: 0101595856/051367-AN Espécie doc: DM Acate: N Data processamento: 23/11/2020 Nosso número: 920000155723 0

Uso do banco: 101 - ECR R\$ Quantidade: (x) Valor: (x) Valor documento: R\$ 116,48

Instruções (Texto de responsabilidade do beneficiário):
ESTE É APENAS UM TESTE, SOBRE AS INFORMAÇÕES QUE PODERÃO SAIR NA EMISSÃO DO BOLETO BANCÁRIO.
Cobrar multa de R\$ 2,33 após o vencimento e juros de R\$ 0,39 por dia de atraso.
Não receber após 120 dias sem multa/encargos por dia atraso.

(-) Desconto / Abatimento
(-) Outras deduções
(-) Multa / Juros
(-) Outras acréscimos
(x) Valor cobrado

Pagador: **COND EDIF R ALDO FOCOSI, CENTRO, RIBEIRÃO PRETO/SP - CEP: 14091-310**


Autenticação mecânica

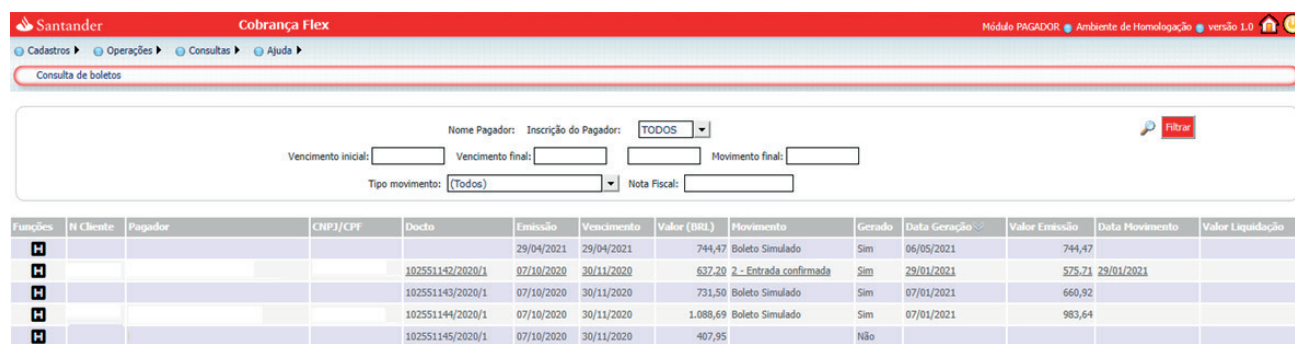
Emitir o Código de Barras e Confirmar Registro

Ao clicar em OK, serão apresentadas as informações do Boleto, conforme exemplo.

Para gerar o boleto para pagamento, é preciso clicar no botão

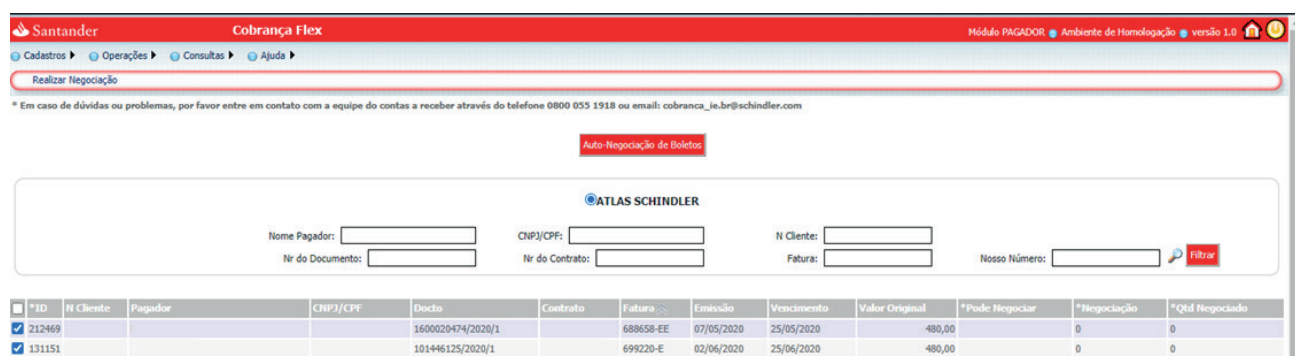
Emitir o Código de Barras e Confirmar Registro

No menu **Consultas > Boletos** é possível verificar qual a situação atual dos seus boletos e para visualizar os seus históricos basta clicar no ícone .

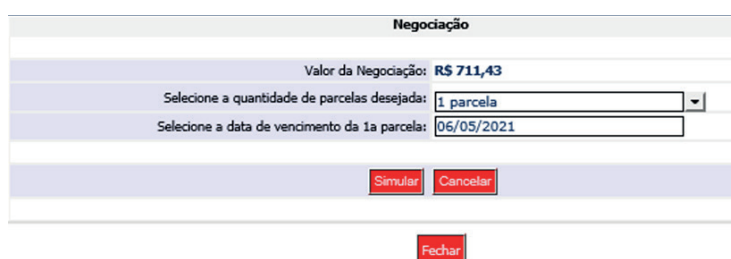


Funções	N Cliente	Pagador	CNPJ/CPF	Doccto	Emissão	Vencimento	Valor (BRJ)	Movimento	Gerado	Data Geração	Valor Emissão	Data Movimento	Valor Liquidação
					29/04/2021	29/04/2021	744,47	Boleto Simulado	Sim	06/05/2021	744,47		
				102551143/2020/1	07/10/2020	30/11/2020	637,20	2 - Entrada confirmada	Sim	29/01/2021	575,71	29/01/2021	
				102551143/2020/1	07/10/2020	30/11/2020	731,50	Boleto Simulado	Sim	07/01/2021	660,92		
				102551144/2020/1	07/10/2020	30/11/2020	1.088,69	Boleto Simulado	Sim	07/01/2021	983,64		
				102551145/2020/1	07/10/2020	30/11/2020	407,95		Não				

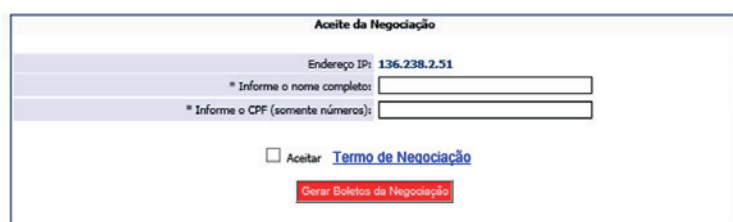
No menu **Operações > Auto Negociação** é possível selecionar as **faturas vencidas** e **negociar a dívida**, clicando em **Auto-Negociação de Boletos**



ID	N Cliente	Pagador	CNPJ/CPF	Doccto	Contrato	Fatura	Emissão	Vencimento	Valor Original	*Pode Negociar	*Negociação	*Qtd Negociado
212469				1600020474/2020/1		688658-EE	07/05/2020	25/05/2020	480,00	0	0	0
131151				101446125/2020/1		699220-E	02/06/2020	25/06/2020	480,00	0	0	0










Selecione a **quantidade de parcelas** e o **vencimento**, depois clique em **Simular**.



Para seguir adiante com a negociação, **preencha o nome completo e CPF**, selecione **Aceitar o Termo de Negociação** e clique no botão **Gerar Boletos da Negociação**

Em seguida, Volte ao menu **Operações > Emissão de boletos**, clique em  e depois em **Emitir o Código de Barras e Confirmar Registro**. Pronto, basta efetuar o pagamento.

Legenda das funções do portal de gerenciamento de pagamentos da Atlas Schindler:

-  Símbolo que identifica a possibilidade de editar a informação
-  Símbolo que indica que há dados cadastrados para Recebimento de Boleto Eletrônico
-  Símbolo que indica a exclusão ou bloqueio do registro selecionado
-  Símbolo que indica o RPS (fatura)
-  Símbolo que indica a 2ª via do boleto
-  Símbolo que indica o histórico do boleto
-  Símbolo que indica boleto gerado por negociação



Em caso de dúvida, entre em contato com o departamento de Cobrança da Atlas Schindler pelo telefone 0800 055 1918 opção 3.



Atlas Schindler